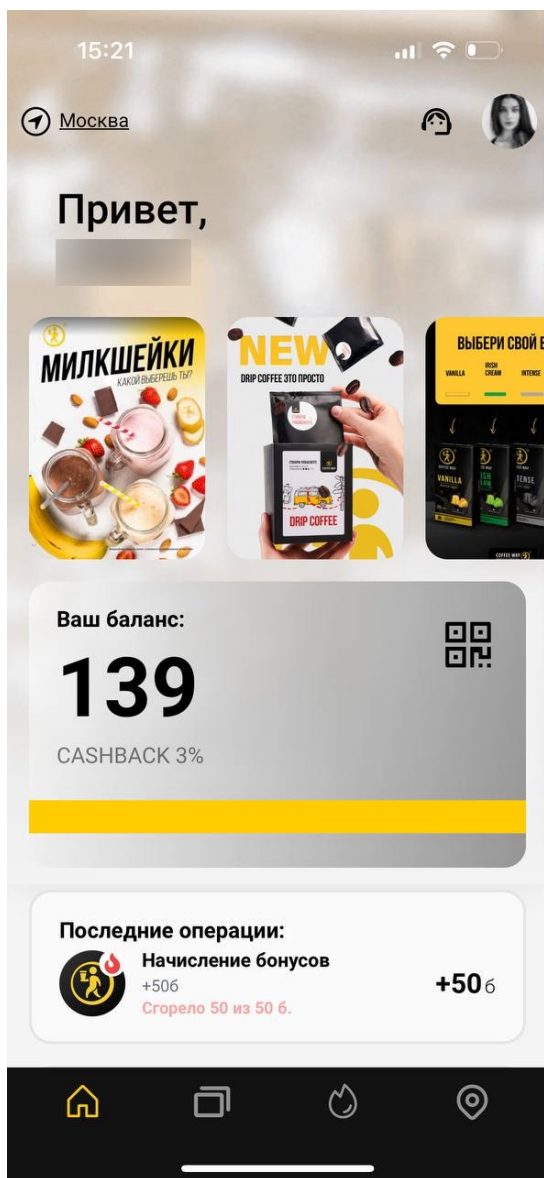



Использование системы лояльности гостем


Чтобы воспользоваться системой лояльности, гостю необходимо предоставить QR-код из приложения лояльности. Для открытия QR-кода ему необходимо на главном экране нажать на иконку кода на карточке с данными о балансе.



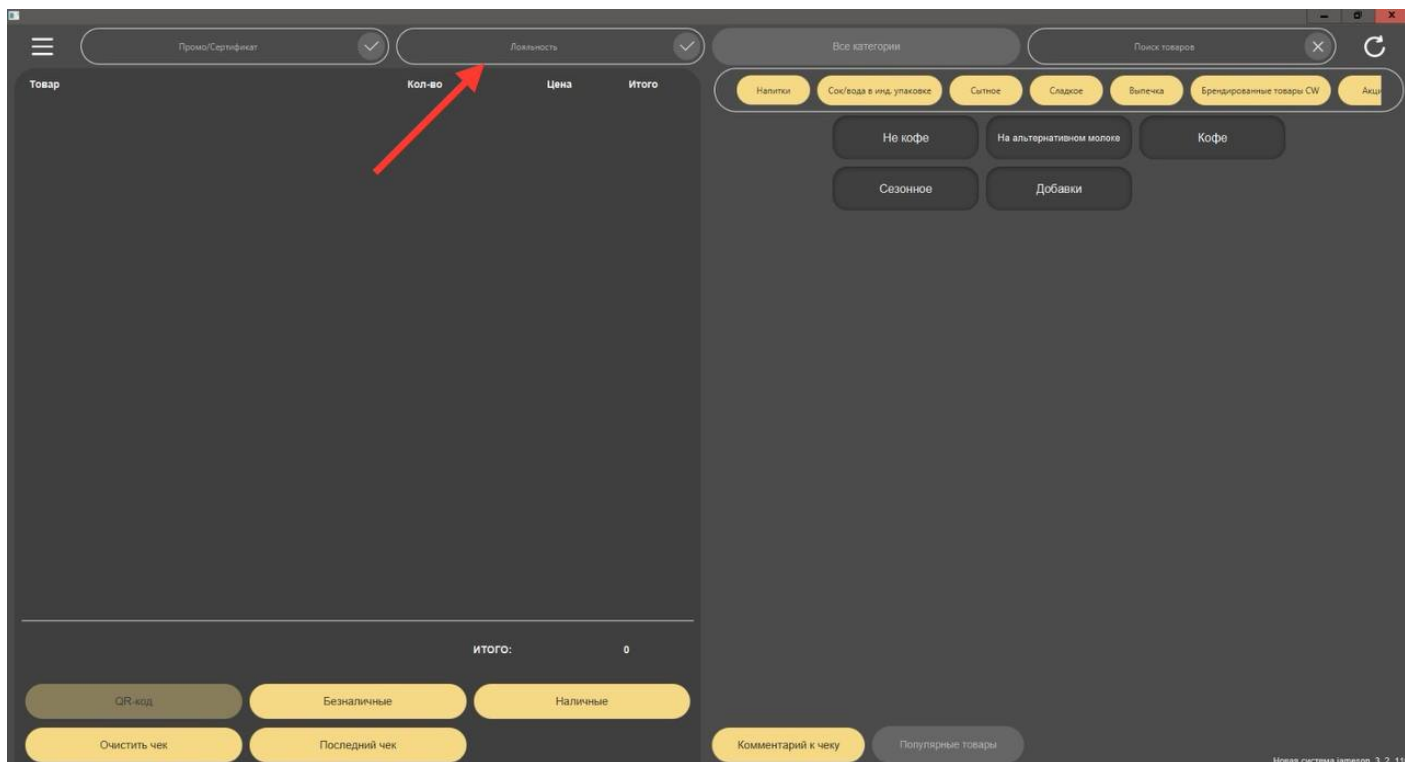
Откроется окно с актуальным QR-кодом. QR-код действует 5 минут, затем сменяется, поэтому необходимо, чтобы гость открывал код именно в приложении.



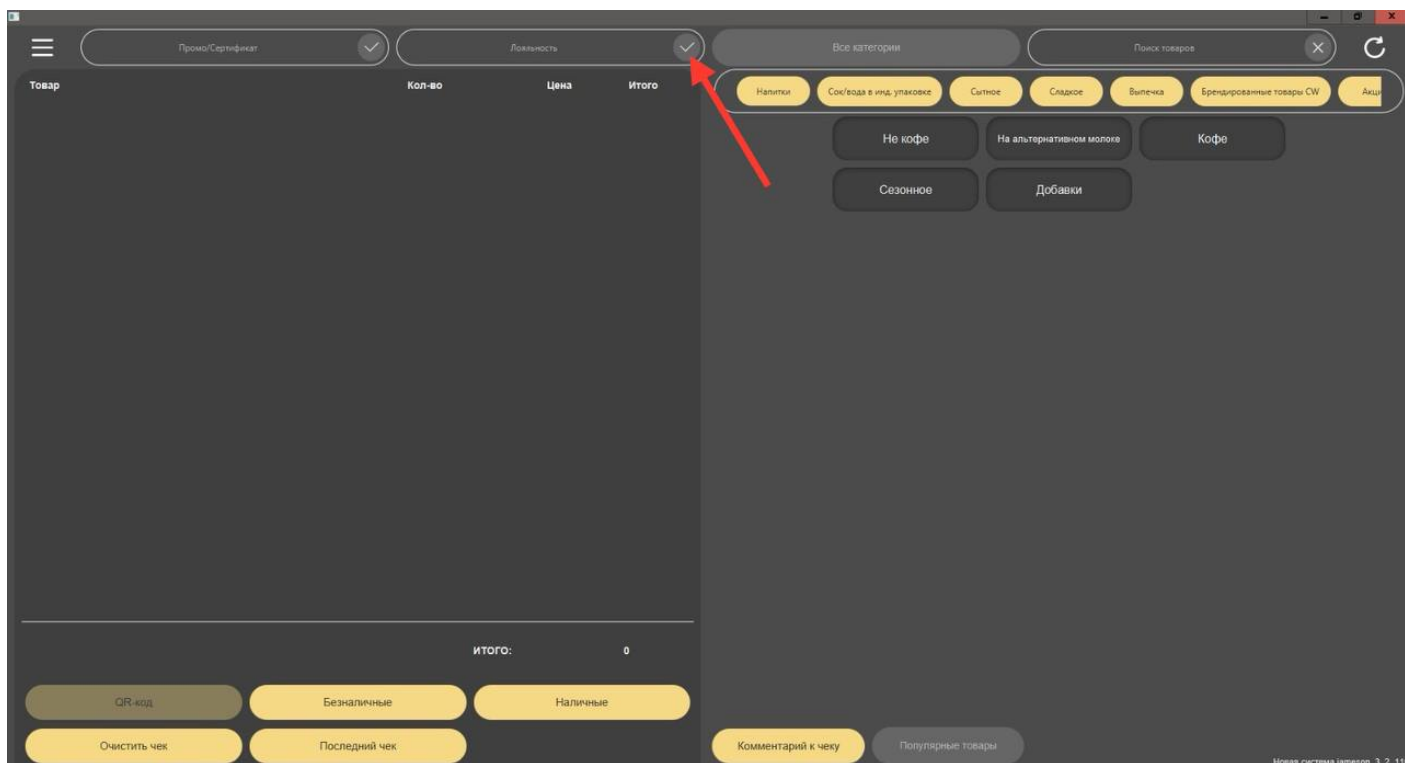
Также гость может открыть QR-код через приложение Кошелек/Wallet, если в него добавлена карта лояльности.



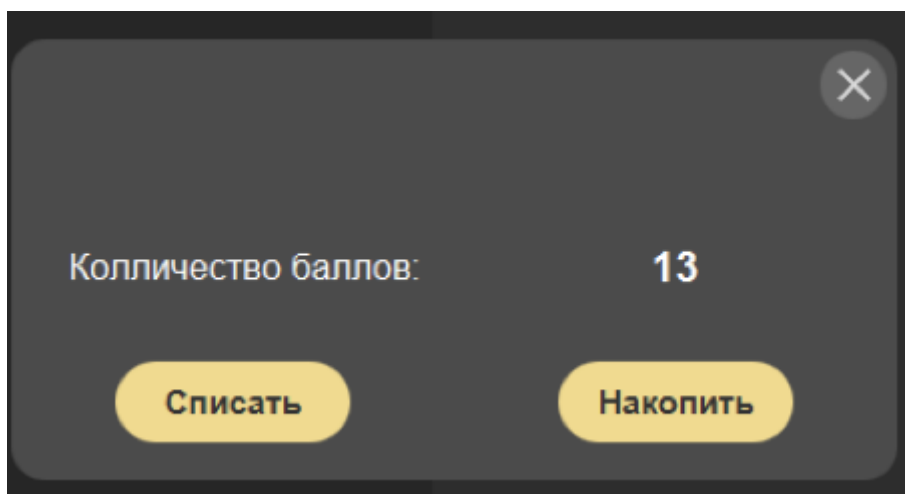
Бариста должен отсканировать с помощью сканера QR-код из приложения, либо ввести вручную числовой код, поставив курсор в поле «Лояльность».



Затем необходимо нажать на галочку справа в поле Лояльность.



После нажатия галочки карта лояльности будет успешно применена, откроется окно для дальнейшего управления баллам гостя. В нем необходимо выбрать нужный пункт: «Списать» или «Накопить».



После создания операции произойдет списание или накопление бонусных баллов.

Версия #3

Агент LoyalClient создал 6 мая 2024 11:43:45

Агент LoyalClient обновил 3 октября 2024 10:38:00